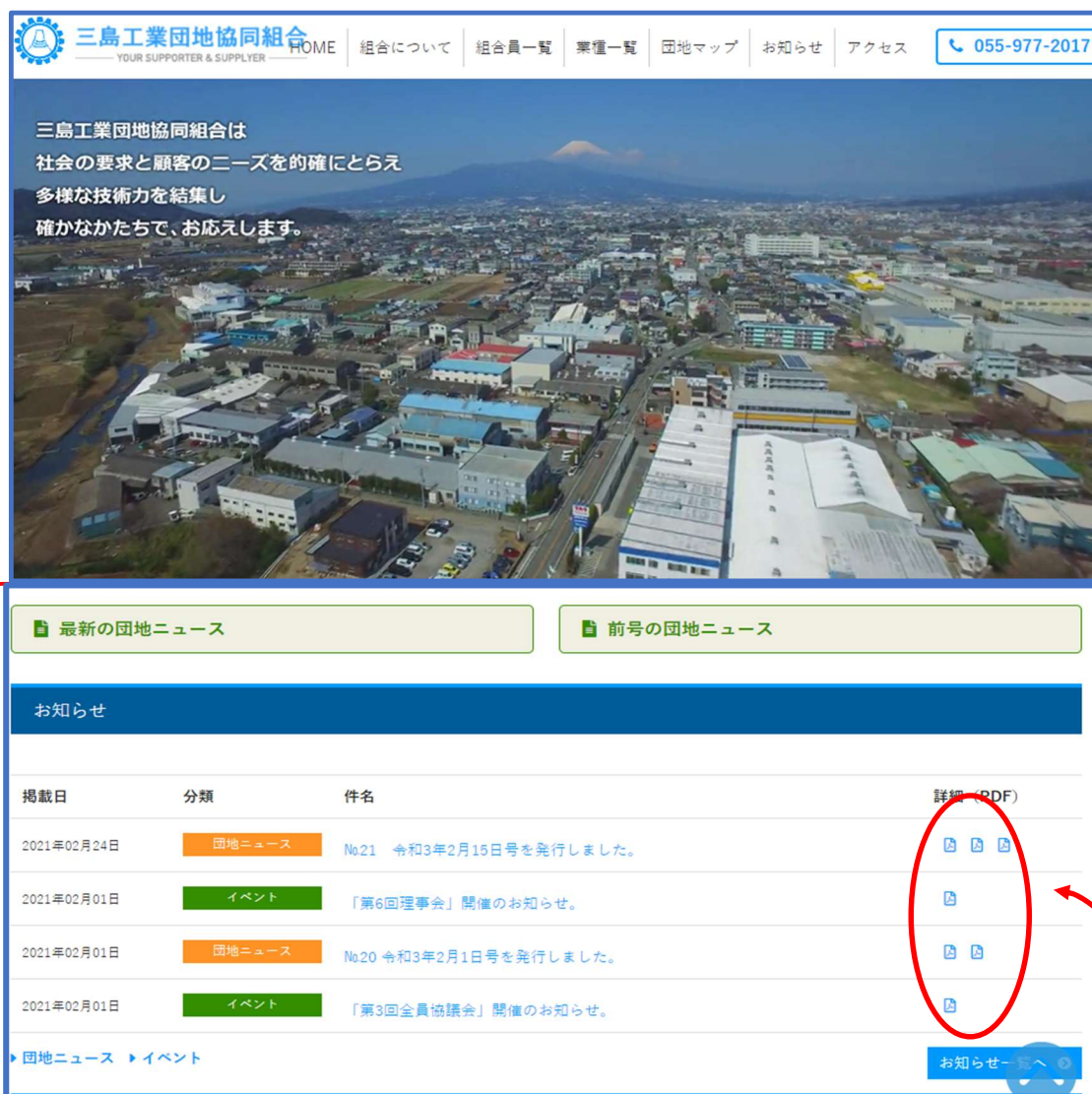


「ホームページ追加機能取扱説明書」

2021 年 3 月

※ 使用するブラウザは「Microsoft Edge」を推奨します。

1. 「お知らせページ」の新設



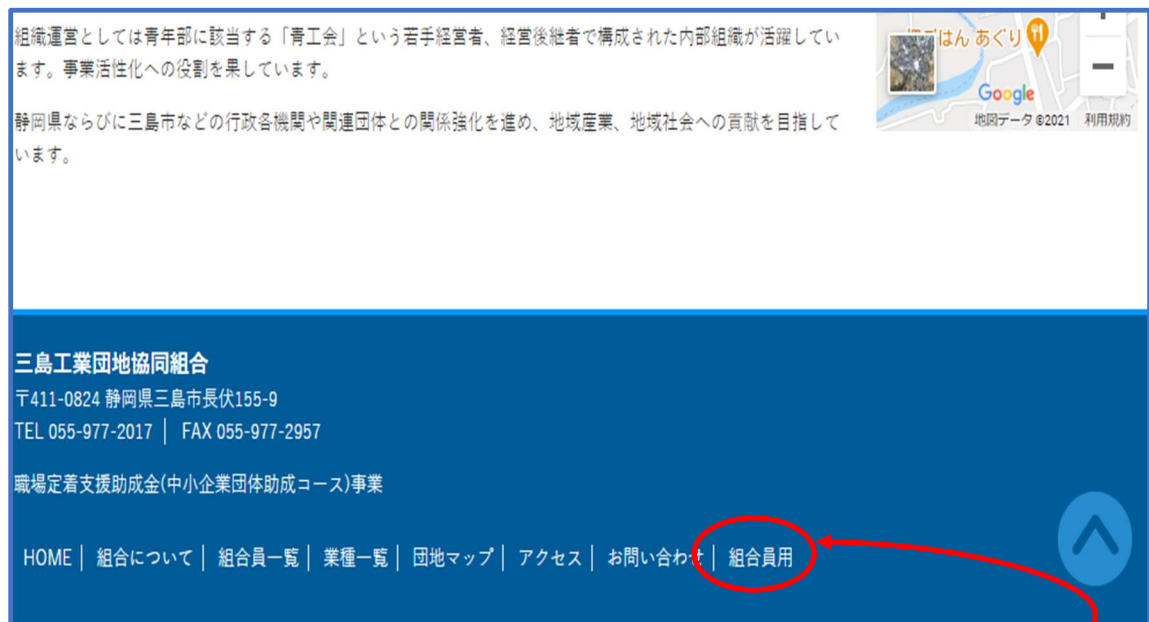
① トップページ動画の下に「お知らせページ」を新設しました。

今後、事務局にて団地ニュースや各種のお知らせ等を適宜掲載します。

② 資料は末尾に PDF に添付してあります。クリックすると表示されます。

③ ページ内の「最新の団地ニュース」「前号の団地ニュース」「お知らせ一覧へ」等の項目はクリックして仕組みを確認してください。

2. 「組合員専用ページ」の新設



- ① トップページ の最下段に組合員専用ページの入口を「組合員用」として新設しました。
- ② 組合員の情報発信や組合員相互の意見交換等にご活用ください。

3. 「組合員専用ページ」の閲覧方法

- ① 「組合員用」をクリックするとパスワード入力画面が表示されます。
パスワードは別途お知らせします。……「パスワード①」
組合外部への漏洩に注意してください。



- ② "パスワード①" を入力すると「メンバー専用サイト」が表示 されます。
組合員や事務局が投稿したものが閲覧できます。



4. 「組合員専用ページ」への投稿方法

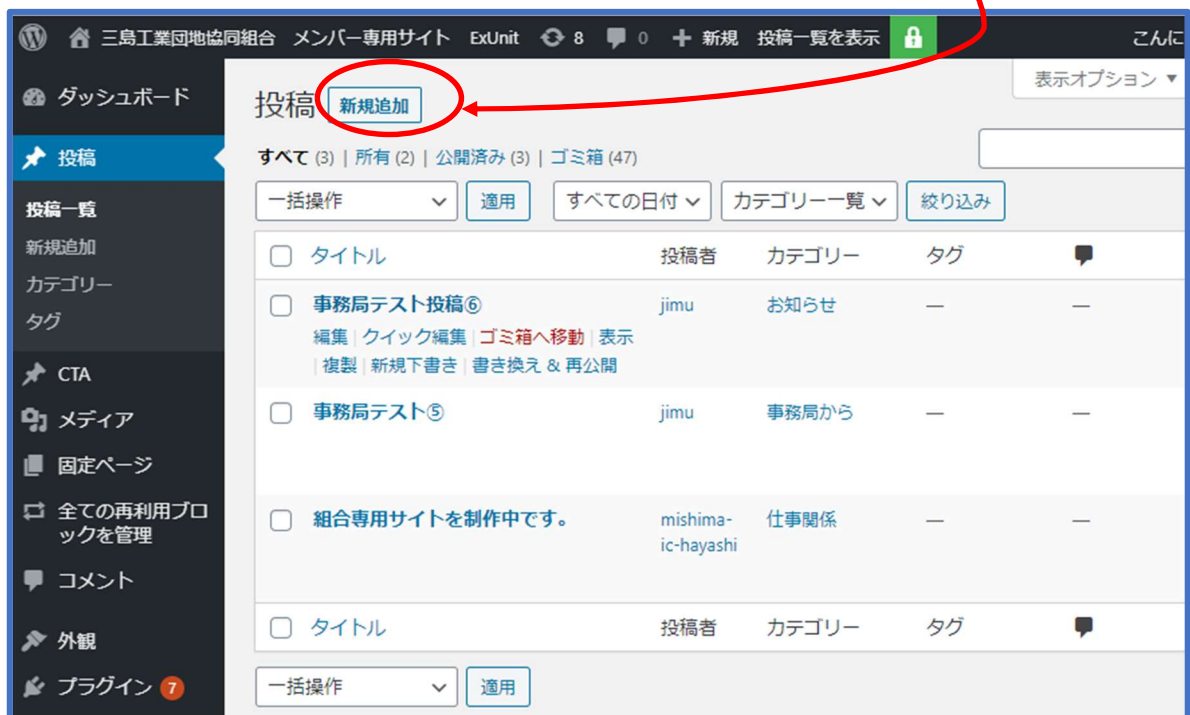
- ①自身が投稿するには「管理画面」をクリックします。
「ユーザー名」「パスワード」入力画面が表示されます。
「ユーザー名」「パスワード」は別途お知らせします。…「ユーザー名」「パスワード②」

②ユーザー名、パスワードを入力すると「ダッシュボード」画面が表示されます。

③「投稿」をクリックします。



④「投稿画面」が表示されたら「新規追加」をクリックします。



⑤次の画面が表示されます。

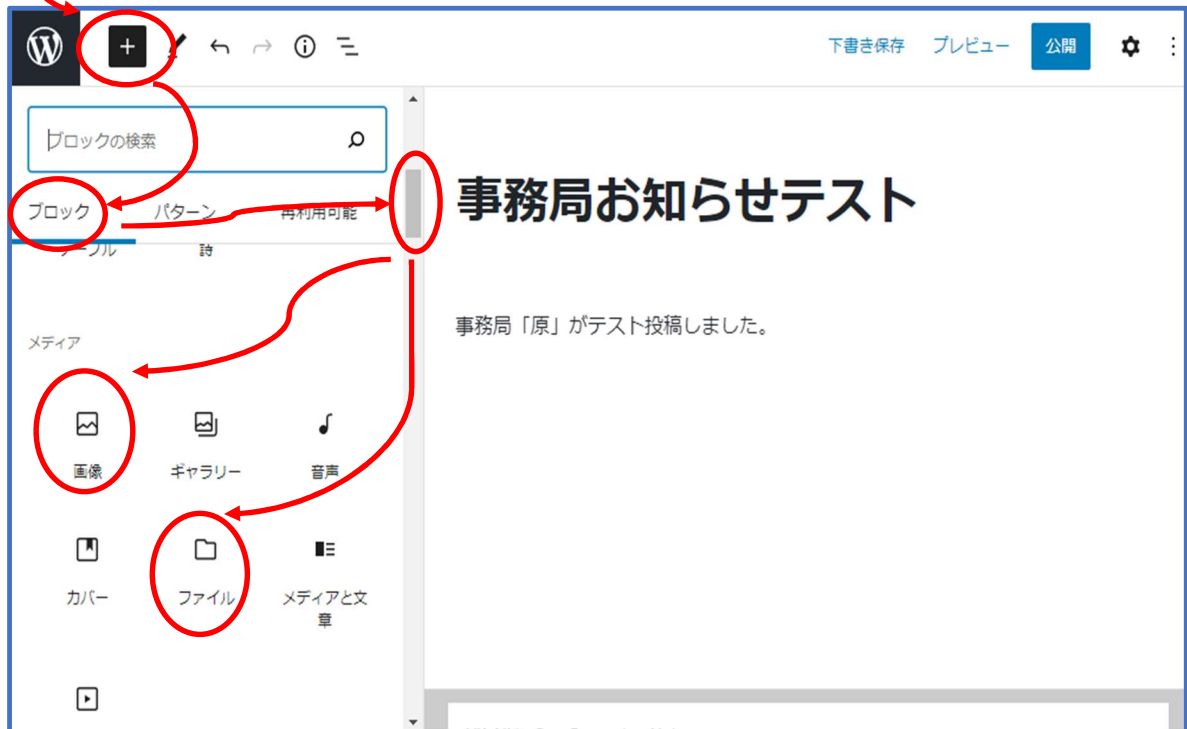


- ・「タイトルを追加」部分に投稿記事のタイトルを入力します。
- ・「文章を入力、または……」部分に投稿記事の内容を入力します。
- ・右上の「歯車」をクリックし「投稿」を表示させ、下にスクロールします。
- ・「カテゴリー」の中から、投稿記事の内容に見合った項目を選択します。



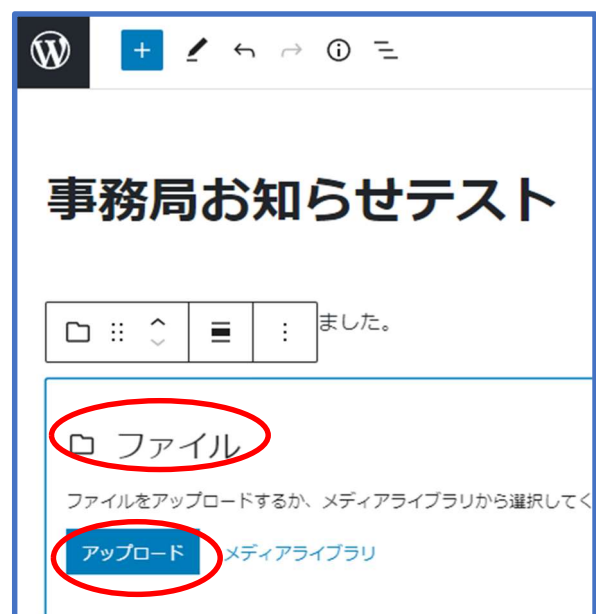
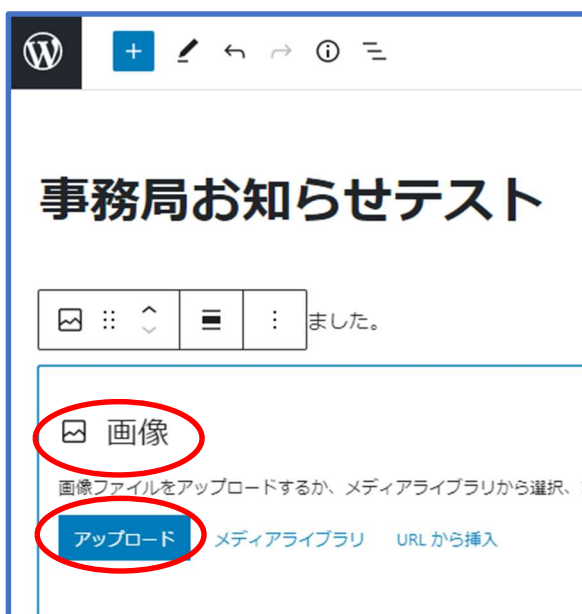
⑥「画像」や「ファイル」を添付する場合。

- ・「+」をクリックし「ブロック」が表示された状態で下にスクロールし「画像」や「ファイル」を選択します。



⑦「画像」や「ファイル」を選択すると次の画面が表示されます。

- ・「アップロード」を選択しパソコン内の「画像」や「ファイル」を添付します。



・次の画面が写真1枚と団地ニュースを添付した状態です。

⑧「公開」をクリックします。



⑨再確認の画面が表示されます。再度「公開」をクリックします。



⑩投稿が完了しました。



⑪メンバー専用サイトに戻ると「投稿記事」がアップされています。



⑫ タイトルをクリックすると投稿内容が表示されます。



⑬ 「団地ニュース」をクリックすると次のように表示されます。

三島工業団地ニュース

No.22 令和3年3月1日
Vol.42 三島工業団地協同組合

静岡県内主要産業の景況は、輸送機器関連など製造業を中心に持ち直しが続いていたが、昨年末から年明けにかけて全国的に新型コロナウイルスの第3波が襲来、首都圏を中心に緊急事態宣言が再度発出され、経済活動の下振れが懸念されている。その後、感染者数の減少や医療従事者へのワクチン接種の開始もあいまって、今後の景気回復が期待されるものの予断を許さない状況は続くものと思われる。

以下は静岡経済研究所が発表した県内主要産業の「1～3月期景況見通し調査」の概要です。

業 種	業 界 天 気 現 況 (10-12月)	見 通 し (1-3月)	売 上 高 (前年同期比伸び率)	主 要 産 業 の 見 通 し
製 紙		→	→	業務用需要の低迷で、前年水準を下回る
食 品 ・ 飲 料		→	→	果ごもり需要で堅調に推移するが、好調だった前年には及ばず

5. その他の取扱いについて

- ①ひと通りの取扱い方法は以上ですが、他にも色々な機能があり文書での説明は難しい状況です。また、事務局でも詳細の把握は不可能です。
- ②その他の詳細機能の取扱いについて習得したい場合は、ホームページ製作会社に「取扱セミナー(有料)」を実施して頂く必要があります。
- ③「取扱セミナー」の実施を希望する場合は、事務局「原」までご連絡ください。
希望の多寡や費用面等を検討のうえ開催の可否を決定します。

以 上